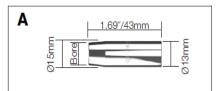
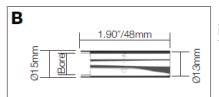


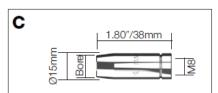
BZL Toberas



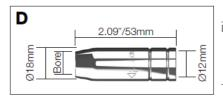
	Código	Descripción	Diámetro	Modelo
A	B1430-P	Tobera cónica	11mm/7/16"	SB120A



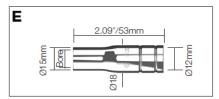
	Código	Descripción	Diámetro	Modelo
В	B1430-S	Tobera puntos	13mm/1/2"	SB120A



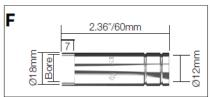
	Código	Descripción	Diámetro	Modelo
С	B1430	Tobera cónica	11mm/7/16"	SB120A
	B1430L	Tobera cónica larga	11mm/7/16"	SB120A
_				



	Código	Descripción	Diámetro	Modelo
D	B1529	Tobera cilíndrica	16mm/5/8"	SB140A, SB150A
	B1530	Tobera cónica	12mm/15/32"	SB140A, SB150A
	B1531	Tobera súper cónica	11mm/7/16"	SB140A, SB150A
	ECO1530	Tobera cónica	12mm/15/32"	SB140A, SB150A



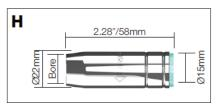
Código	Descripción	Diámetro	Modelo
E B1532	Tobera botella	13mm/1/2"	SB140A, SB150A



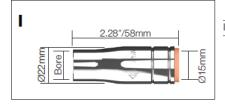
	Código	Descripción	Diámetro	Modelo
F	B1533	Tobera puntos	16mm/5/8"	SB140A, SB150A



Código	Descripción	Diámetro	Modelo
G B2415	Tobera cilíndrica	17mm/11/16"	SB230A, SB240A, SB240W
B2416	Tobera cónica	13mm/1/2"	SB230A, SB240A, SB240W
B2417	Tobera súper cóni	ca 10mm/3/8"	SB230A, SB240A, SB240W

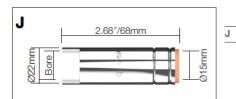


Código	Descripción	Diámetro	Modelo	
H B2507	Tobera cilíndrica	18mm/5/7"	SB250A, SB350W	
B2508	Tobera cónica	15mm/19/32"	SB250A, SB350W	
B2509	Tobera súper cónica	12mm/15/32"	SB250A, SB350W	
ECO2508	Tobera cónica	15mm/19/32"	ECR250A	

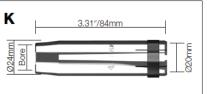


	Código	Descripción	Diámetro	Modelo
Ī	B2510	Tobera botella	15mm/19/32"	SB250A, SB350W





B2511 Tobera puntos 18mm/5/7" SB250A, SB350W	Código	Descripción	Diámetro	Modelo
	B2511	Tobera puntos	18mm/5/7"	SB250A, SB350W



Código	Descripción	Diámetro	Modelo
K B3615	Tobera cilíndrica	19mm/3/4"	SB360A
B3616	Tobera cónica	16mm/5/8"	SB360A
B3617	Tobera súper cónic	a 12mm/15/32"	SB360A
ECO3616	Tobera cónica	16mm/5/8"	ECR360A



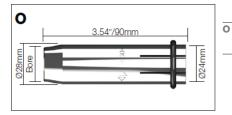
Código	Descripción	Diámetro	Modelo	
L B4017	Tobera cónica	18mm/5/7"	SB400A	



	Coalgo	Descripcion	Diametro	Modelo
M	B5027	Tobera cilíndrica	19mm/3/4"	SB380A-501W
	B5028	Tobera cónica	16mm/5/8"	SB380A-501W
	B5029	Tobera súper cónica	14mm/9/16"	SB380A-501W
	ECO5028	Tobera cónica	16mm/5/8"	ECR501W

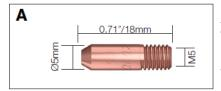


Código	Descripción	Diámetro	Modelo
N B5028HD	Tobera cónica HD	16mm/5/8"	SB380A-501W




	Código	Descripción	Diámetro	Modelo
0	B6004	Tobera cónica	20mm/25/32"	SB610A, SB610W
	B6005	Tobera cilíndrica	23mm/29/32"	SB610A, SB610W

BZL Tubos de contacto



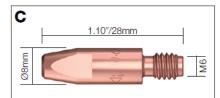
	Código	Descripción	Diámetro hilo	Material	Modelo
A	B1427-06	Tubo de contacto	0.6mm/.023"	Cu	SB120A
	B1427-08	Tubo de contacto	0.8mm/.030"	Cu	SB120A
	B1427-10	Tubo de contacto	1.0mm/.040"	Cu	SB120A



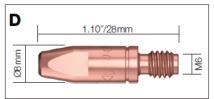
	Código	Descripción	Diámetro hilo	Material	Modelo
	B B1527-06	Tubo de contacto	0.6mm/.023"	Cu	SB140A, SB150A
	B1527-08	Tubo de contacto	0.8mm/.030"	Cu	SB140A, SB150A
	B1527-09	Tubo de contacto	0.9mm/.035"	Cu	SB140A, SB150A
	B1527-10	Tubo de contacto	1.0mm/.040"	Cu	SB140A, SB150A
_	B1527-12	Tubo de contacto	1.2mm/.045"	Cu	SB140A, SB150A

BZL CONSUMIBLES

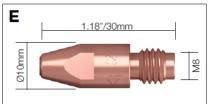




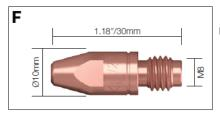
	Código	Descripción	Diámetro hilo	Material	Modelo
С	B2504-06	Tubo de contacto	0.6mm/.023"	Cu	SB230A-350W
	B2504-08	Tubo de contacto	0.8mm/.030"	Cu	SB230A-350W
	B2504-09	Tubo de contacto	0.9mm/.035"	Cu	SB230A-350W
	B2504-10	Tubo de contacto	1.0mm/.040"	Cu	SB230A-350W
	B2504-12	Tubo de contacto	1.2mm/.045"	Cu	SB230A-350W
	B2504-14	Tubo de contacto	1.4mm/.055"	Cu	SB230A-350W
	B2504-16	Tubo de contacto	1.6mm/1/16"	Cu	SB230A-350W
	B2504-08CR	Tubo contacto CR	0.8mm/.030"	Cu	SB230A-350W
	B2504-10CR	Tubo contacto CR	1.0mm/.040"	Cu	SB230A-350W
	B2504-12CR	Tubo contacto CR	1.2mm/.045"	Cu	SB230A-350W
	B2504-10A	Tubo contacto AL	1.0mm/.040"	Cu	SB230A-350W
	B2504-12A	Tubo contacto AL	1.2mm/.045"	Cu	SB230A-350W
	B2504-16A	Tubo contacto AL	1.6mm/1/16"	Cu	SB230A-350W



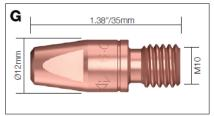
	Código	Descripción	Diámetro hilo	Material	Modelo
D	B2505-08	Tubo de contacto	0.8mm/.030"	CuCrZr	SB230A-350W
	B2505-09	Tubo de contacto	0.9mm/.035"	CuCrZr	SB230A-350W
	B2505-10	Tubo de contacto	1.0mm/.040"	CuCrZr	SB230A-350W
	B2505-12	Tubo de contacto	1.2mm/.045"	CuCrZr	SB230A-350W
	B2505-16	Tubo de contacto	1.6mm/1/16"	CuCrZr	SB230A-350W



_					
	Código	Descripción	Diámetro hilo	Material	Modelo
Е	B4014-08	Tubo de contacto	0.8mm/.030"	Cu	SB360A-SB501W
	B4014-09	Tubo de contacto	0.9mm/.035"	Cu	SB360A-SB501W
	B4014-10	Tubo de contacto	1.0mm/.040"	Cu	SB360A-SB501W
	B4014-12	Tubo de contacto	1.2mm/.045"	Cu	SB360A-SB501W
	B4014-14	Tubo de contacto	1.4mm/.055"	Cu	SB360A-SB501W
	B4014-16	Tubo de contacto	1.6mm/1/16"	Cu	SB360A-SB501W
	B4014-20	Tubo de contacto	2.0mm/5/64"	Cu	SB360A-SB501W
	B4014-24	Tubo de contacto	2.4mm/3/32"	Cu	SB360A-SB501W
	B4014-10CR	Tubo contacto CR	1.0mm/.040"	Cu	SB360A-SB501W
	B4014-12CR	Tubo contacto CR	1.2mm/.045"	Cu	SB360A-SB501W
	B4014-10A	Tubo contacto AL	1.0mm/.040"	Cu	SB360A-SB501W
	B4014-12A	Tubo contacto AL	1.2mm/.045"	Cu	SB360A-SB501W
	B4014-16A	Tubo contacto AL	1.6mm/1/16"	Cu	SB360A-SB501W



	Código	Descripción	Diámetro hilo	Material	Modelo
F	B4015-08	Tubo de contacto	0.8mm/.030"	CuCrZr	SB360A-SB501W
	B4015-10	Tubo de contacto	1.0mm/.040"	CuCrZr	SB360A-SB501W
	B4015-12	Tubo de contacto	1.2mm/.045"	CuCrZr	SB360A-SB501W
	B4015-14	Tubo de contacto	1.4mm/.055"	CuCrZr	SB360A-SB501W
	B4015-16	Tubo de contacto	1.6mm/1/16"	CuCrZr	SB360A-SB501W
	B4015-24	Tubo de contacto	2.4mm/3/32"	CuCr7r	SB360A-SB501W



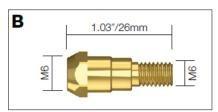
	Código	Descripción	Diámetro hilo	Material	Modelo
G	B6015-14	Tubo de contacto	1.4mm/.055"	CuCrZr	SB610A, SB610W
	B6015-16	Tubo de contacto	1.6mm/1/16"	CuCrZr	SB610A, SB610W
	B6015-20	Tubo de contacto	2.0mm/5/64"	CuCrZr	SB610A, SB610W
	B6015-24	Tubo de contacto	2.4mm/3/32"	CuCrZr	SB610A, SB610W
	B6015-28	Tubo de contacto	2.8mm/7/64"	CuCrZr	SB610A, SB610W
	B6015-32	Tubo de contacto	3.2mm/1/8"	CuCrZr	SB610A, SB610W



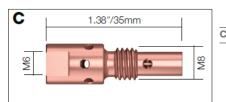
BZL Porta tubos




	Código	Descripción	Métrica tubo cto.	Metrica cuello	Longitud	Modelo
Α	B1507 L/H	Porta tubos	M6	M8x1 L/H	42mm/1.65"	SB150A
	B1507	Porta tubos	M6	M8x1	34mm/1.34"	SB140A



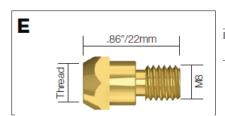
	Código	Descripción	Métrica tubo cto.	Métrica cuello	Modelo
В	B2412	Porta tubos	M6	M6	SB230A, SB240A/W



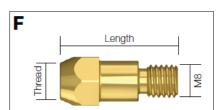
	Código	Descripción	Métrica tubo cto.	Métrica cuello	Modelo
С	B2506	Porta tubos	M6	M8	SB250A, SB350W




	Código	Descripción	Métrica tubo cto.	Métrica cuello	Modelo
)	B2536	Porta tubos	M8	M8	SB250A, SB350W




	Código	Descripción	Métrica tubo cto.	Métrica cuello	Modelo
Е	B2612	Porta tubos	M6	M8	SB260A
	B2612M8	Porta tubos	M8	M8	SB260A



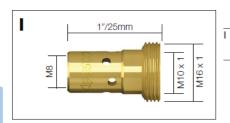
	Código	Descripción	Métrica tubo cto.	Métrica cuello	Longitud	Modelo
F	B3612	Porta tubos	M6	M8	28.5mm/1.12"	SB360A
	B3613	Porta tubos	M6	M8	31.5mm/1.24"	SB360A
	B3614	Porta tubos	M8	M8	28.5mm/1.12"	SB360A



	Coaigo	Descripcion	Metrica tubo cto.	Metrica cuello	Modelo
G	B3812	Porta tubos	M8	M10 x 1	SB380A



	Código	Descripción	Métrica tubo cto.	Métrica cuello	Modelo
Н	B4005	Porta tubos	M8	M8	SB400A



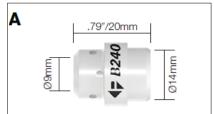
	Código	Descripción	Métrica tubo cto.	Métrica cuello	Modelo
Ī	B5001	Porta tubos	M8	M10 x 1	SB401W, SB501W
	ECO5001	Porta tubos	M8	M10 x 1	SB401W, SB501W



	Código	Descripción	Métrica tubo cto.	Métrica cuello	Modelo
J	B6003	Porta tubos	M8	M10 x 1	SB610A, SB610W
	B6003M10	Porta tubos	M10	M10 x 1	SB610A, SB610W




BZL Difusores




Código	Descripción	Color	Modelo
A B2405B	Difusor gas	Negro	SB240A, SB240W
B2405C	Difusor gas	Cerámico	SB240A, SB240W
B2405W	Difusor gas	Blanco	SB240A, SB240W



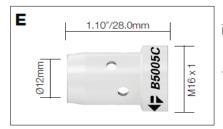
	Código	Descripción	Color	Modelo
В	B2605B	Difusor gas	Negro	SB260A
	B2605C	Difusor gas	Cerámico	SB260A
	B2605W	Difusor gas	Blanco	SB260A
1 -				



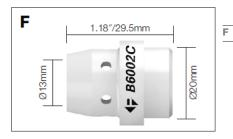
Código	Descripción	Color	Modelo
C B3605B	Difusor gas	Negro	SB360A
B3605C	Difusor gas	Cerámico	SB360A
B3605W	Difusor gas	Blanco	SB360A
B3605W	Difusor gas	Blanco	SB360A



	Código	Descripción	Color	Modelo
D	B4003B	Difusor gas	Negro	SB400A
	B4003C	Difusor gas	Cerámico	SB400A



	Código	Descripción	Color	Modelo
Е	B5005B	Difusor gas	Negro	SB380A, SB401W, SB501W
	B5005C	Difusor gas	Cerámico	SB380A, SB401W, SB501W
	B5005W	Difusor gas	Blanco	SB380A, SB401W, SB501W



	Código	Descripción	Color	Modelo
=	B6002C	Difusor gas	Cerámico	SB610A, SB610W



SB350W SB401W **SB260A SB610A SB240A SB360A** SB380A **SB400A BZL Sirgas** Longitud Diámetro hilo Modelo Código Descripción B1435-30 Sirga forrada .023"-.030"/0.6mm-0.8mm П B1435-40 Sirga forrada .023"-.030"/0.6mm-0.8mm 4m B1435-20TEL Sirga forrada 2m .023"-.030"/0.6mm-0.8mm B1435-30TEL Sirga forrada 3m .023"-.030"/0.6mm-0.8mm B1436-30 .023"-.035"/0.6mm-0.9mm Sirga Nylon 3m .023"-.035"/0.6mm-0.9mm B1436-40 Sirga Nylon 4m B1535-30 Sirga forrada .023"-.035"/0.6mm-0.9mm 3m B1535-40 Sirga forrada .023"-.035"/0.6mm-0.9mm 4m B1535-50 Sirga forrada .023"-.<u>035"/0.6mm-0.9mm</u> 5m B1535-20TEL Sirga forrada .023"-.035"/0.6mm-0.9mm 2m B1535-30TEL .023"-.035"/0.6mm-0.9mm Sirga forrada 3m C B1536-30++ Sirga teflón 3m .023"-.035"/0.6mm-0.9mm B1536-40++ 4m .023"-.035"/0.6mm-0.9mm Sirga teflón B1536-50++ Sirga teflón 5m .023"-.035"/0.6mm-0.9mm .040"-.045"/1.0mm-1.2mm **B** B2524-30 Sirga forrada 3m B2524-40 Sirga forrada 4m .040"-.045"/1.0mm-1.2mm .040"-.045"/1.0mm-1.2mm B2524-50 Sirga forrada 5m C B2513-30++ Sirga teflón 3m .040"-.045"/1.0mm-1.2mm B2513-40++ Sirga teflón 4m .040"-.045"/1.0mm-1.2mm B2513-50++ Sirga teflón 5m .040"-.045"/1.0mm-1.2mm B3631-30 Sirga forrada 3m 1/16"/1.6mm B3631-40 4m 1/16"/1.6mm \Box П Sirga forrada B3631-50 Sirga forrada 5m 1/16"/1.6mm B3626-30++ Sirga teflón 3m .045"-1/16"/1.2mm-1.6mm B3626-40++ Sirga teflón 4m .045"-1/16"/1.2mm-1.6mm B3626-50++ Sirga teflón 5m .045"-1/16"/1.2mm-1.6mm B4631-30 Sirga forrada 5/64"-3/32"/2.0mm-2.4mm 3m B4631-40 5/64"-3/32"/2.0mm-2.4mm Sirga forrada 4m B4631-50 Sirga forrada 5m 5/64"-3/32"/2.0mm-2.4mm **D** B6033-30 1/16"-5/64"/1.6mm-2.0mm Sirga acero (Rz-2) 3m B6033-40 1/16"-5/64"/1.6mm-2.0mm Sirga acero (Rz-2) 1/16"-5/64"/1.6mm-2.0mm B6033-50 Sirga acero (Rz-2) 5m **D** B6034-30 Sirga acero (Rz-2) 3/32"/2.4mm B6034-40 Sirga acero (Rz-2) 4m 3/32"/2.4mm **D** B6035-30 Sirga acero (Rz-2) .110"-1/8"/2.8mm-3.2mm B6035-40 Sirga acero (Rz-2) 4m .110"-1/8"/2.8mm-3.2mm B5033-30 Sirga acero 3m .040"-.045"/1.0mm-1.2mm 040"- 045"/1 0mm-1 2mm R5033-40 Sirga acero 4m B5033-50 5m .040"-.045"/1.0mm-1.2mm Sirga acero B5034-30 Sirga acero 3m .045"-1/16"/1.2mm-1.6mm B5034-40 Sirga acero 4m .045"-1/16"/1.2mm-1.6mm B5034-50 Sirga acero .045"-1/16"/1.2mm-1.6mm 5m B4033-30 3m 5/64"-3/32"/2.0mm-2.4mm П Sirga acero B4033-40 Sirga acero 4m 5/64"-3/32"/2.0mm-2.4mm B4033-50 5/64"-3/32"/2.0mm-2.4mm Sirga acero 5_m C B1564-30++ Sirga poliamida 3m .030"-.045"/0.8mm-1.2mm B1564-40++ .030"-.045"/0.8mm-1.2mm Sirga poliamida 4m B1564-50++ .030"-.045"/0.8mm-1.2mm Sirga poliamida 5m B2564-30++ Sirga poliamida .045"-1/16"/1.2mm-1.6mm 3m П \Box B2564-40++ .045"-1/16"/1.2mm-1.6mm Sirga poliamida 4m .045"-1/16"/1.2m<u>m-1.6mm</u> B2564-50++ Sirga poliamida 5m C B3564-30++ Sirga polidamida 1/16"-5/64"/1.6mm-2.0mm B3564-40++ Sirga poliamida 1/16"-5/64"/1.6mm-2.0mm 4m 1/16"-5/64"/1.6mm-2.0mm B3564-50++ Sirga poliamida 5m C B2554-30++ .040"-.045"/1.0mm-1.2mm Sirga carbón teflón 3m B2554-40++ Sirga carbón teflón 4m .040"-.045"/1.0mm-1.2mm ПП B2554-50++ Sirga carbón teflón 5m .040"-.045"/1.0mm-1.2mm B3554-30++ Sirga carbón teflón 3m .045"-1/16"/1.2mm-1.6mm .045"-1/16"/1.2mm-1.6mm R3554-40++ Sirga carbón teflón 4m B3554-50++ Sirga carbón teflón 5m .045"-1/16"/1.2mm-1.6mm

■ = Sirga recomendada

☐ = Sirga compatible ++

Para punteras metálicas opcionales, por favor, utilice los siguientes códigos: L41X0,3 (Puntera 4mm) & CL47 (Puntera 4,7mm)







